


<https://www.annuncici.it/x-477700-z>




Individuare lo scopo, i destinatari e le loro esigenze per le immagini – Determinare se il contenuto è pertinente allo scopo, al pubblico – Regole di copyright – Piani di progettazione – Risoluzione e dimensione di immagine e formato file di immagine per pagina web, video e stampa – Principi di progettazione e composizione – Elementi di tipografia – Tecniche di correzione del colore – Terminologia chiave relativa alle immagini digitali – Termini chiave: obiettivi del cliente, target di riferimento, dati demografici, accessibilità risoluzione dell'immagine, dimensione, tipi di file, pixel, raster, bitmap,

Q.10	Q.11	Q.12	Q.13	Q.14	Q.15



Corso ACP ndash Adobe
Certified Professional in Visual
Design ndash Adobe
Photoshop ndash o
<https://www.annunci.it/x-4777700->



Corso ACP ndash Adobe
Certified Professional in Visual
Design ndash Adobe
Photoshop ndash o
<https://www.annunci.it/x-4777700->




Corso ACP ndash Adobe
Certified Professional in Visual
Design ndash Adobe
Photoshop ndash o
<https://www.annunci.it/x-4777700->




Corso ACP ndash Adobe
Certified Professional in Visuat
Design ndash Adobe
Photoshop ndash o
<https://www.annunci.it/x-477700->



Certified Professional in Visual
Production e opzionalmente Largezza/altezza
Adobe Photoshop Elements



<http://www.annunziati.it/x-4777700->



Adobe Photoshop CS6 Professional in Visual Communication Design



Adobe Photoshop Professional in Visual Design



[Download Adobe Photoshop CS6 Professional in Visual Design Workshop](#)



Certified Professional in Visual Design
 Photoshop
 Adobe
 System
 pattern
 fondo
 ziate le
 pattern
 tà,

la tonalità e modificare il colore di un'immagine – Ritoccare e combinare immagini – Disegnare e dipingere – Strumento testo – Utilizzo dei filtri – Organizzare e personalizzare l'area di lavoro dell'applicazione – Documenti a schede; mostrare, nascondere, nidificare e agganciare i pannelli – Salvare e reimpostare gli spazi di lavoro – Scorciatoie e menu – Gestire e organizzare i livelli in un progetto complesso – Creare e modificare immagini vettoriali – Analisi degli altri strumenti disponibili per il fotoritocco – L'esposizione e la saturazione

- Pubblicare immagini digitali utilizzando Adobe Photoshop

Adobe Camera Raw – Creare immagini per pagine web, stampa e video

DURATA CORSO:

DURATA DEL CORSO:

30 ore divise in lezioni di due ore ciascuna due volte a settimana.

MATERIALE DIDATTICO:

Il materiale didattico consiste in dispense ed esercitazioni da scaricare all'interno della piattaforma telematica. Gli allievi avranno inoltre a disposizione le registrazioni delle lezioni già svolte.

FRUIZIONE:

Il corso potrà essere seguito in aula presso la nostra sede di Reggio Calabria o in videoconferenza.

CERTIFICAZIONE RILASCIATA:

Adobe Certified Professional in Visual Design Using Adobe Photoshop 2022 o 2023. Chiudi